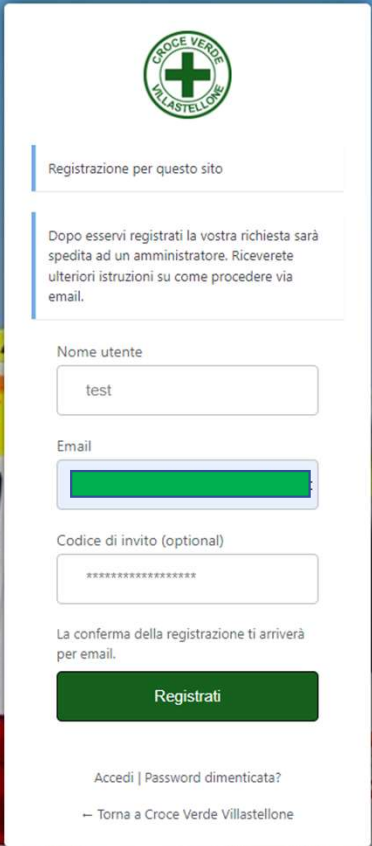


Dopo aver inserito i dati richiesti con il codice d'invito,
verrà inviata una mail in cui dovrete cliccare il link evidenziato



The registration form is overlaid on a background image of a white ambulance with orange and yellow stripes. The ambulance has the text "VILLASTELLONE (TO)", "Croce Verde Villastellone", "Fondazione CRT", and "AVANZATO" on its side. The form includes the following elements:

- Croce Verde Villastellone logo** at the top.
- Registrazione per questo sito** section.
- Text: "Dopo esservi registrati la vostra richiesta sarà spedita ad un amministratore. Riceverete ulteriori istruzioni su come procedere via email."
- Nome utente** field with the value "test".
- Email** field with a green placeholder.
- Codice di invito (optional)** field with asterisks.
- Text: "La conferma della registrazione ti arriverà per email."
- Registrati** button.
- Links: "Accedi | Password dimenticata?" and "Torna a Croce Verde Villastellone".
- Language selector: "Italiano" with a dropdown arrow and a "Cambia" button.

Il vostro accesso a %s e' stato approvato.

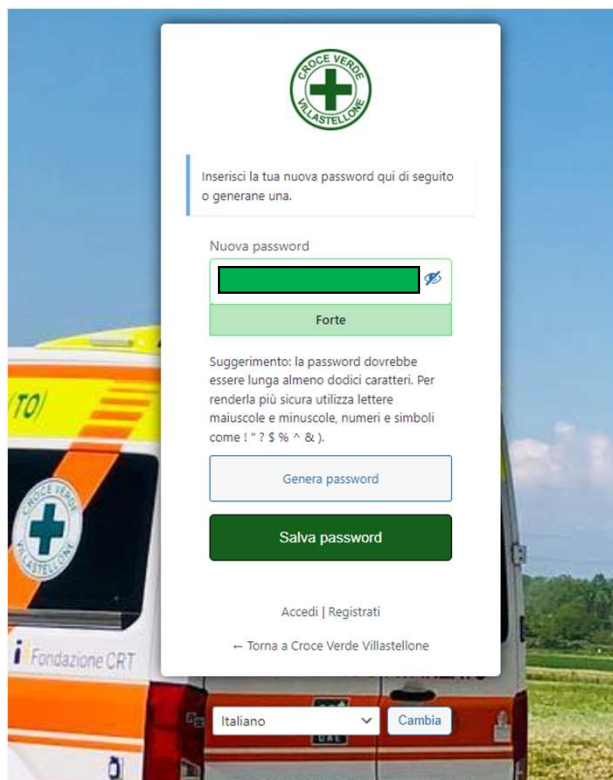
Nome utente : test

<https://www.croceverdevallastellone.org/wp-login.php>

Per impostare o reimpostare la password, visitare il seguente indirizzo:


<https://www.croceverdevallastellone.org/wp-login.php>

Potete scegliere una password personale, oppure generarne una in automatico



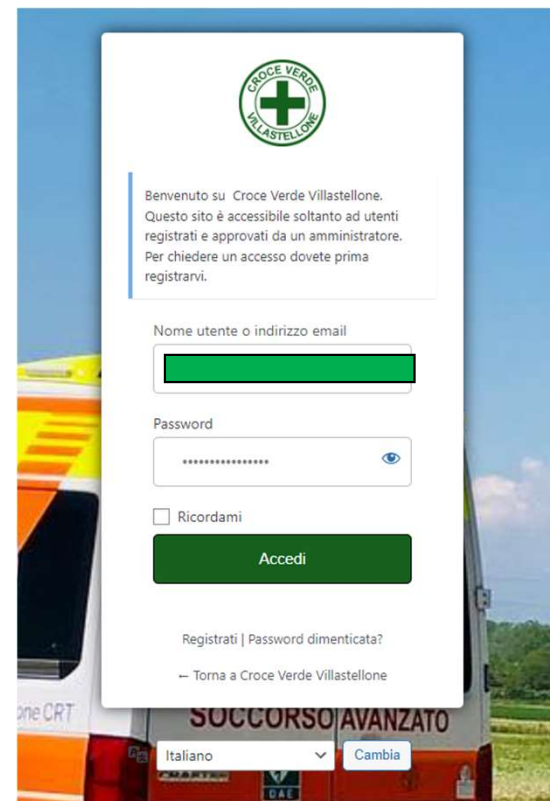
The screenshot shows a web form for creating a password. At the top is the Croce Verde Villastellone logo. Below it, a message says: "Inserisci la tua nuova password qui di seguito o generane una." There is a text input field for the password, followed by a green button labeled "Forte". Below this, a suggestion reads: "Suggerimento: la password dovrebbe essere lunga almeno dodici caratteri. Per renderla più sicura utilizza lettere maiuscole e minuscole, numeri e simboli come ! " ? \$ % ^ &)." There are two buttons: "Genera password" and "Salva password". At the bottom, there are links for "Accedi | Registrati" and a back button "Torna a Croce Verde Villastellone". A language dropdown menu is visible at the very bottom, set to "Italiano".

Cliccare su Accedi



The screenshot shows the login page. It features the Croce Verde Villastellone logo at the top. A message states: "La password è stata reimpostata. [Accedi](#)". Below this is a button labeled "Torna a Croce Verde Villastellone". At the bottom, there is a language dropdown menu set to "Italiano" and a "Cambia" button.

Dopo l'inserimento dei dati, verrete portati automaticamente nell'area Riservata



The screenshot shows the registration page. It starts with the Croce Verde Villastellone logo. A welcome message says: "Benvenuto su Croce Verde Villastellone. Questo sito è accessibile soltanto ad utenti registrati e approvati da un amministratore. Per chiedere un accesso dovete prima registrarvi." There are two input fields: "Nome utente o indirizzo email" and "Password". Below the password field is a checkbox for "Ricordami". A green "Accedi" button is present. At the bottom, there are links for "Registrati | Password dimenticata?" and a back button "Torna a Croce Verde Villastellone". A language dropdown menu is at the bottom, set to "Italiano", with a "Cambia" button.